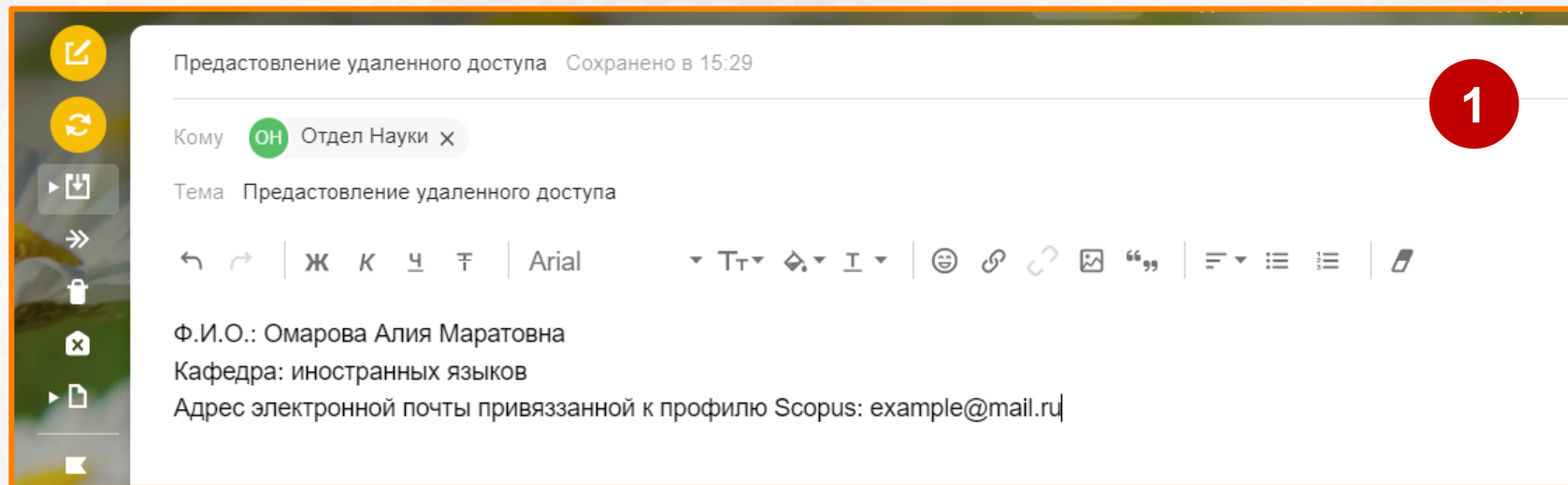


## Scopus платформасына қашықтан қол жеткізуге арналған нұсқаулық \*

\*дербес компьютерден/ноутбуктен/смартфоннан  
университет желісінен тыс жұмыс істеу үшін  
(мысалы, үйден)

Ғылыми қызметті басқару бөлімі

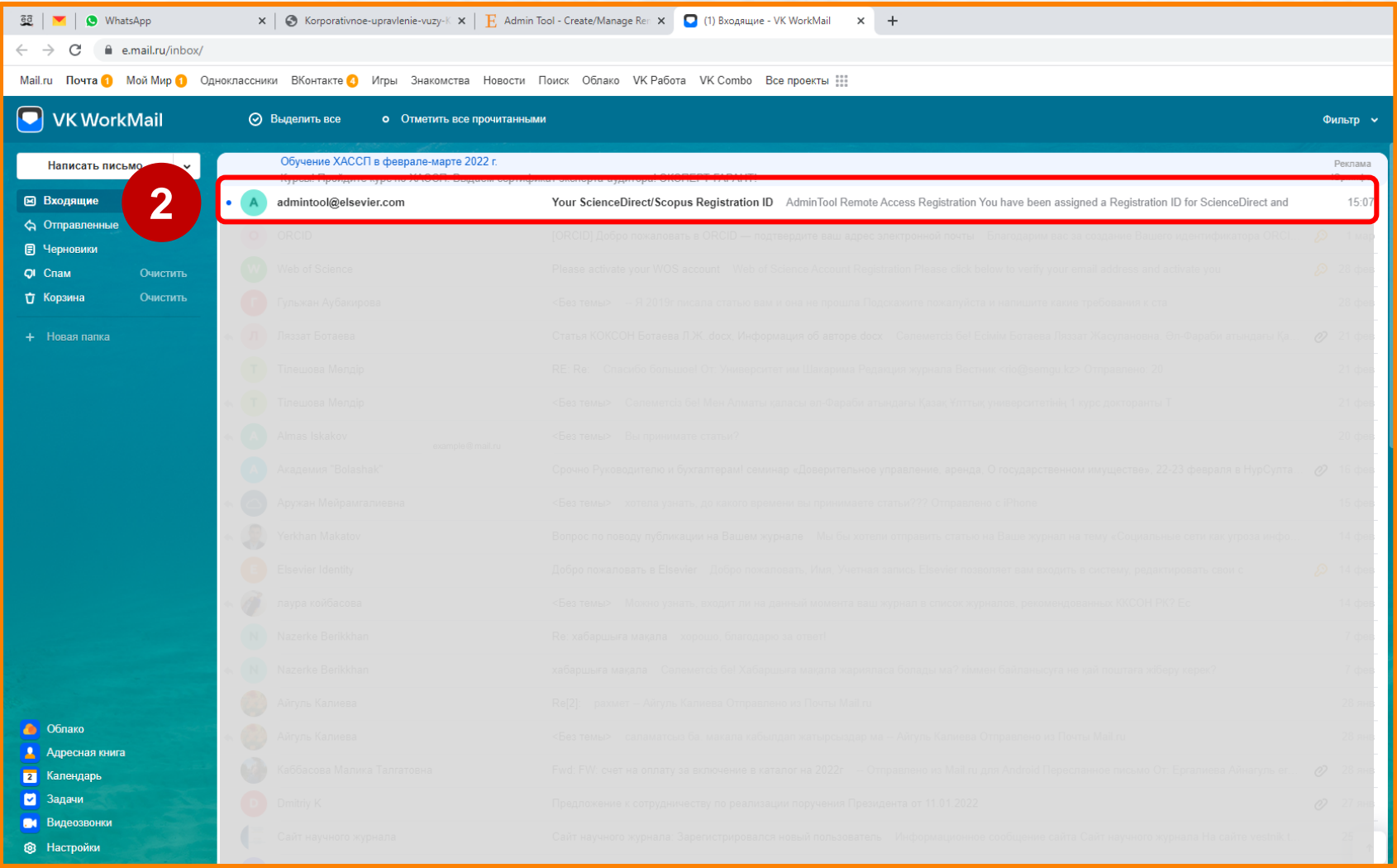


**1 қадам** – Ғылыми қызметті басқару бөлімінің электрондық поштасына [otdelnauki2013@mail.ru](mailto:otdelnauki2013@mail.ru) келесі мазмұнмен хат жіберіңіз:

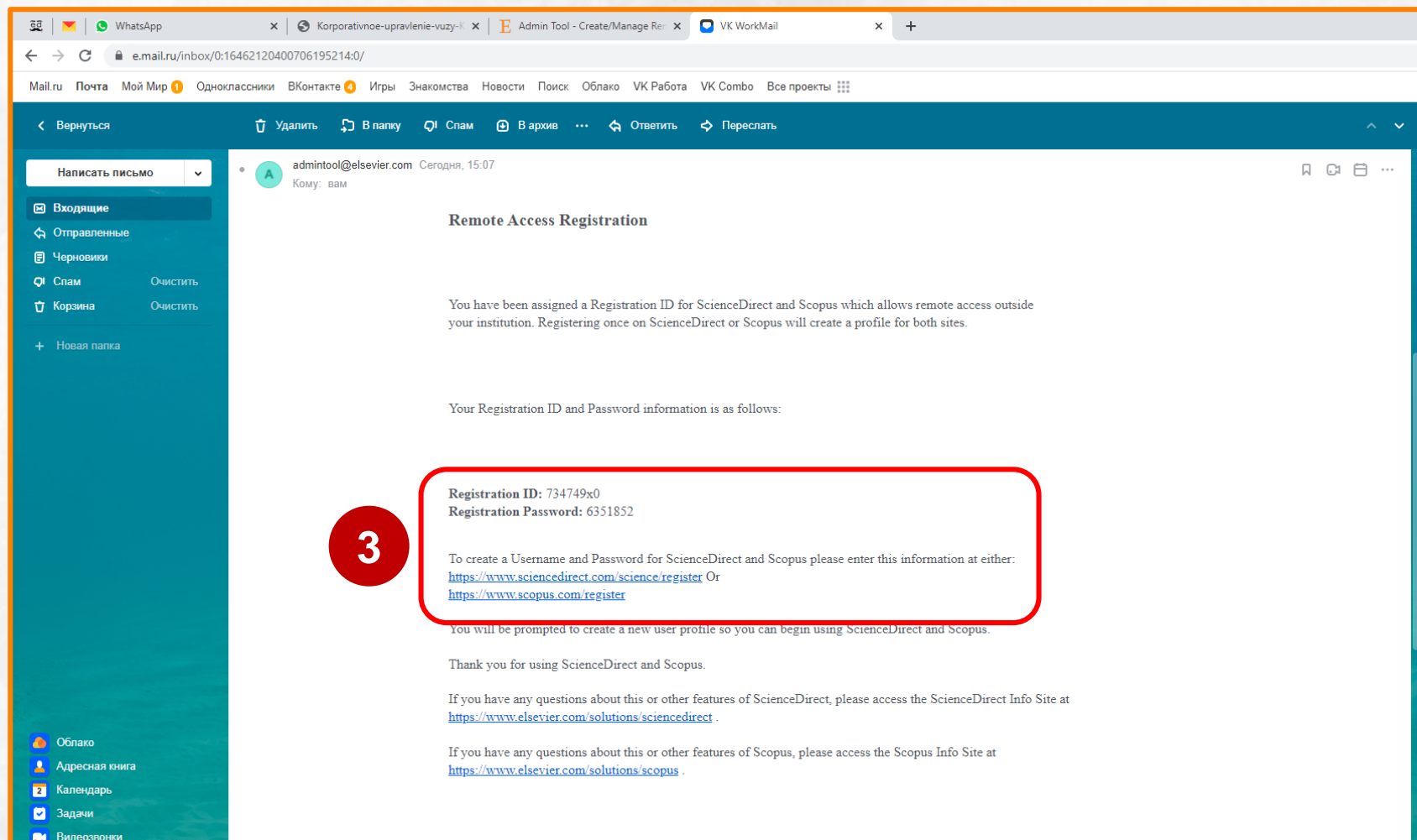
- **Т.А.Ә.**
- **Кафедра/бөлім**
- **Scopus** профиліне **байланысты электрондық пошта мекен-жайы**

**Хаттың тақырыбында «қашықтан қол жеткізуді қамтамасыз ету» деп көрсетіңіз**

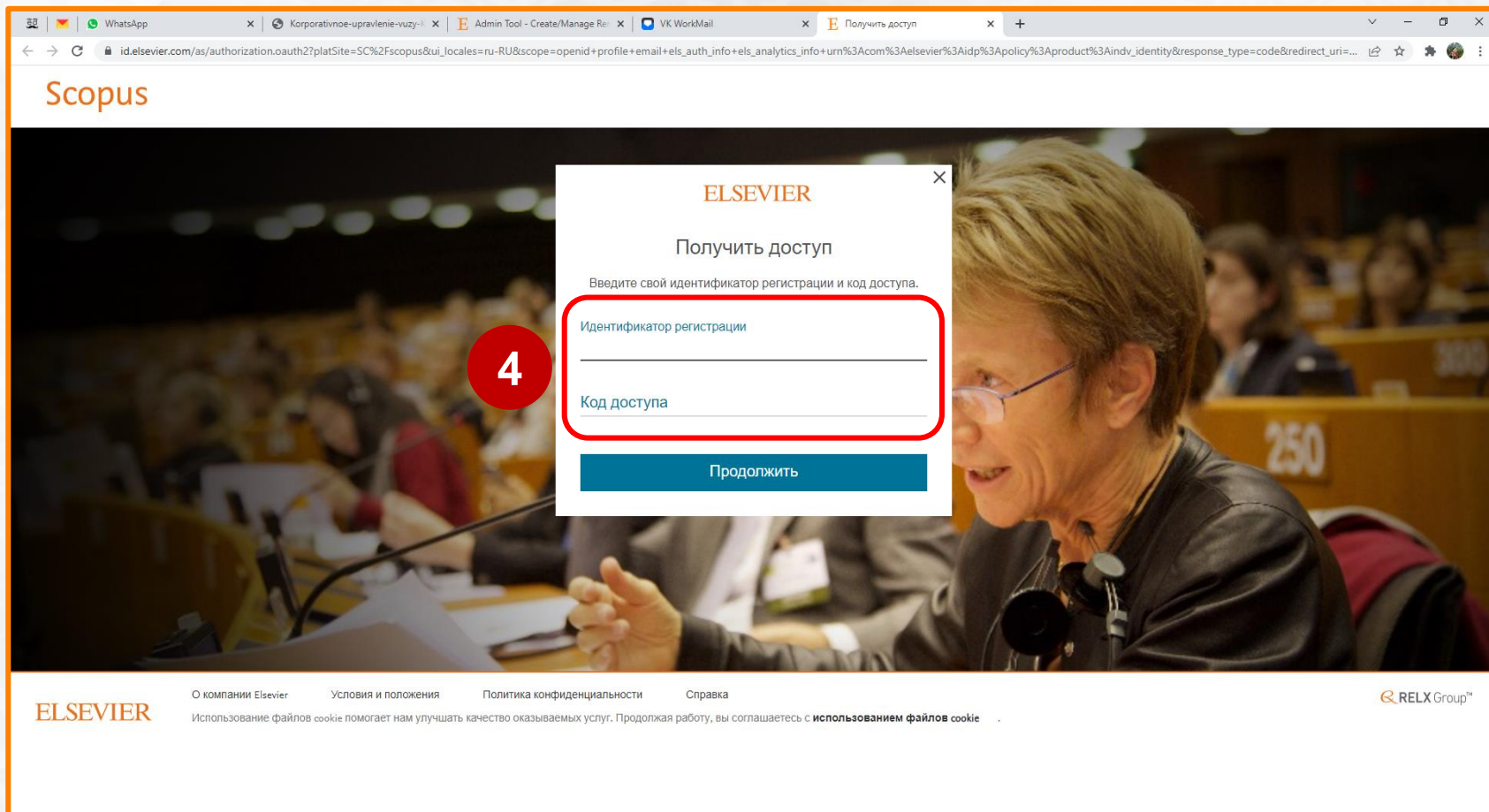
# Scopus платформасына қашықтан қол жеткізуге арналған нұсқаулық



**2 қадам** – Өзіңіз көрсеткен поштаға өтіңіз, келесі кезекте кіріс хаттарда қашықтан қол жеткізу үшін электрондық поштаны ашыңыз.



**3 қадам** – Ашылған хатта белгіленген сілтемелердің біріне өтіңіз.



Scopus

ELSEVIER

Получить доступ

Введите свой идентификатор регистрации и код доступа.

Идентификатор регистрации

Код доступа

Продолжить

ELSEVIER

О компании Elsevier | Условия и положения | Политика конфиденциальности | Справка

Использование файлов cookie помогает нам улучшать качество оказываемых услуг. Продолжая работу, вы соглашаетесь с использованием файлов cookie.

RELX Group™

**4 қадам** – Ашылған бетте кіріс хатта болған **«Тіркеу идентификаторы»** мен **«Кіру кодын»** толтырыңыз.



**Registration ID:** 734749x0  
**Registration Password:** 6351852



Scopus

ELSEVIER

Получить доступ

Введите свой идентификатор регистрации и код доступа.

Идентификатор регистрации  
734749xQ

Код доступа  
6351852

5

Продолжить

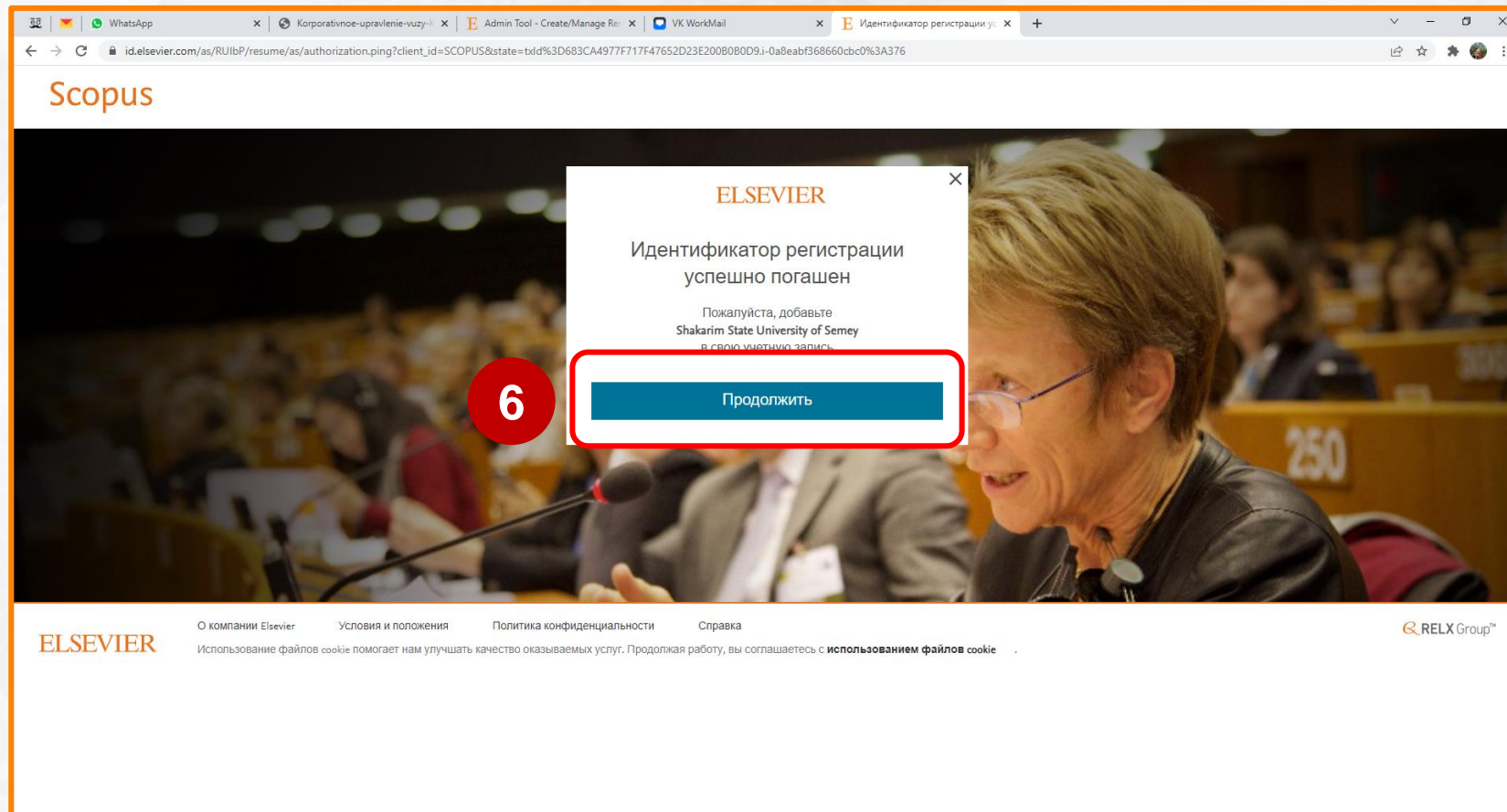
ELSEVIER

О компании Elsevier   Условия и положения   Политика конфиденциальности   Справка

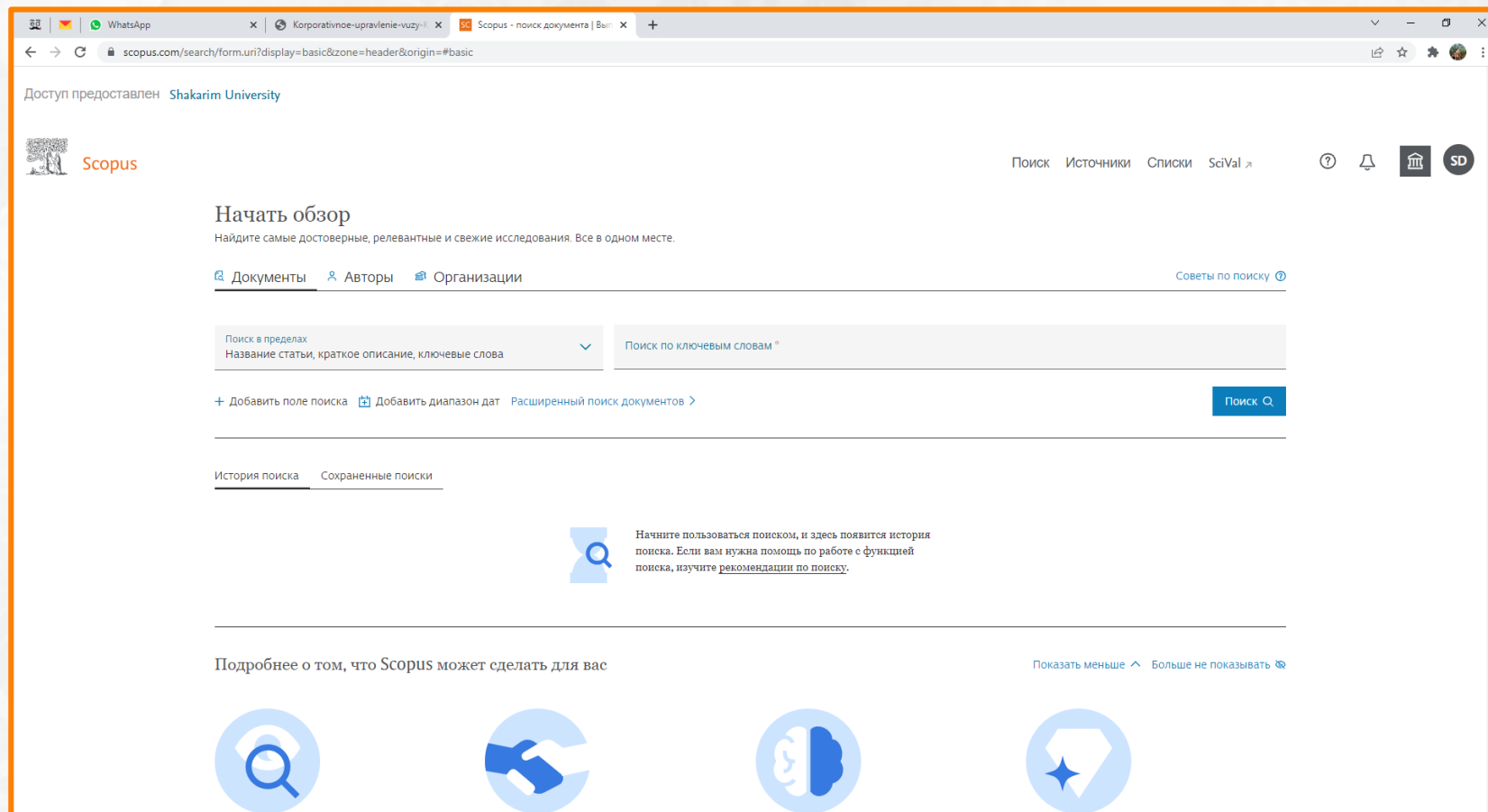
Использование файлов cookie помогает нам улучшать качество оказываемых услуг. Продолжая работу, вы соглашаетесь с использованием файлов cookie

RELX Group™

**5 қадам** —  
Тіркеу идентификаторы мен Кіру  
кодын толтырғаннан кейін  
«Жалғастыру» батырмасын  
басыңыз.



**6 қадам** – Әрі қарай  
**«Жалғастыру»** батырмасын  
басыңыз.



**Қашықтан қол жеткізу сәтті аяқталды!**

**Компьютерден/ноутбуктен/ смартфоннан жұмыс істеген кезде университет желісінде емес, логин мен пароль арқылы Scopus-қа кіріңіз.**